SITUASI SEMASA
LAPORAN MINGGUAN DEMAM DENGGI NEGERI SELANGOR
Bagi Minggu Epidemiologi 3/2021 (Tarikh 17.01.21 - 23.01.21)

1. Analisa bilangan kes berdasarkan daerah

Pada minggu epidemiologi (ME) 3 iaitu bagi tempoh 17 Januari hingga 23 Januari 2021, sejumlah 416 kes demam denggi telah dilaporkan di Negeri Selangor, iaitu peningkatan sebanyak 7.2% berbanding 388 kes pada minggu sebelumnya. Sejumlah 1,173 kes demam denggi dilaporkan sehingga ME 3 yang berakhir pada 23 Januari 2021 iaitu penurunan sebanyak 79.5% (4,561 kes) berbanding minggu yang sama tahun 2020 (5,734 kes). Tiada kematian dilaporkan dalam tempoh ini. Kumulatif kes kematian sehingga ME 3 adalah sifar kes berbanding 5 kes kematian pada tempoh yang sama tahun lepas.

Jadual 1: Perbandingan bilangan kes demam denggi mengikut daerah berdasarkan ME dan tahun sebelumnya

DAERAH	KES			KUMULATIF KES SEHINGGA		
	ME 2/2021	ME 3/2021	% Peningkatan/ Penurunan	ME 3/2020	ME 3/2021	% Peningkatan/ Penurunan
PETALING	139	106	**-23.7%**	1,089	211	**-80.6%**
HULU LANGAT	113	112	**-0.9%**	987	327	**-66.9%**
GOMBAK	61	85	**39.3%**	191	15	**-92.1%**
KLANG	43	69	**60.5%**	1,013	153	**-84.9%**
SEPANG	18	16	**-11.1%**	87	29	**-66.7%**
HULU SELANGOR	2	4	**100%**	126	19	**-84.9%**
KUALA SELANGOR	5	9	**80.0%**	1,916	373	**-80.5%**
KUALA LANGAT	7	14	**100%**	13	2	**-84.6%**
SABAK BERNAM	0	1		312	44	**-85.9%**
SELANGOR	**388**	**416**	**7.2%**	**5,734**	**1,173**	**-79.5%**

ME 2/2021 = (10.1.21 - 16.1.21)
ME 3/2021 = (17.1.21 - 23.1.21)

2. Analisa bilangan kes berdasarkan mukim

Negeri Selangor mempunyai 56 mukim dimana mukim yang menunjukkan bilangan kes tertinggi pada ME 3/2021 adalah Klang (58), Kajang (50), Batu (41 kes), Petaling (38) dan Damansara (36 kes). Manakala secara kumulatif mukim tertinggi bilangan kes adalah Kajang (156 kes), Petaling (139 kes), Damansara (118 kes), Batu (117 kes) dan Klang (116 kes).

Jadual 2: Perbandingan bilangan kes demam denggi mengikut mukim berdasarkan ME

DAERAH	MUKIM	BILANGAN KES		
		ME 2/2021	ME 3/2021	KUMULATIF 2021
Petaling	Sungai Buluh	31	20	**77**
	Petaling	57	38	**139**
	Damansara	36	36	**118**
	Bukit Raja	15	12	**39**
Hulu Langat	Kajang	61	50	**156**
	Hulu Langat	4	0	**12**
	Ampang	24	32	**78**
	Cheras	22	25	**67**
	Semenyih	1	4	**11**
	Beranang	0	1	**2**
	Hulu Semenyih	1	0	**1**
Gombak	Batu	32	41	**117**
	Hulu Kelang	6	10	**19**
	Rawang	12	8	**27**
	Kuang	7	15	**32**
	Setapak	4	11	**16**
Klang	Klang	25	58	**116**
	Kapar	18	11	**37**
Sepang	Labu	4	7	**16**
	Dengkil	11	8	**21**
	Sepang	3	1	**7**
Sabak Bernam	Bagan Nakhoda Omar	0	0	**0**
	Pancang Bedena	0	0	**1**
	Pasir Panjang	0	1	**1**
	Sabak	0	0	**0**
	Sungai Panjang	0	0	**0**

ME 2/2021 = (10.1.21 - 16.1.21)

ME 3/2021 = (17.1.21 - 23.1.21)

Jadual 2: Perbandingan bilangan kes demam denggi mengikut mukim berdasarkan ME *(sambungan)*

DAERAH	MUKIM	BILANGAN KES		
		ME 2/2021	ME 3/2021	KUMULATIF 2021
Hulu Selangor	Serendah	1	4	**8**
	Batang Kali	1	0	**2**
	Ampang Pecah	0	0	**0**
	Hulu Bernam	0	0	**0**
	Kalumpang	0	0	**0**
	Hulu Yam	0	0	**4**
	Rasa	0	0	**0**
	Kerling	0	0	**0**
	Buluh Telur	0	0	**0**
	Pertak	0	0	**0**
	Sg. Gumut	0	0	**1**
	Sg. Tinggi	0	0	**0**
	Kuala Kalumpang	0	0	**0**
Kuala Selangor	Ijok	1	4	**8**
	Tanjung Karang	0	0	**1**
	Jeram	0	1	**1**
	Kuala Selangor	1	1	**2**
	Pasangan	0	1	**1**
	Hujung Permatang	0	0	**0**
	Api-Api	0	0	**0**
	Batang Berjuntai	3	2	**6**
	Hulu Tinggi	0	0	**0**
Kuala Langat	Tanjung 12 (1)	5	10	**20**
	Tanjung 12 (2)	1	0	**1**
	Teluk Panglima Garang	1	3	**4**
	Batu	0	0	**1**
	Morib	0	1	**2**
	Jugra	0	0	**1**
	Bandar	0	0	**0**
	Kelanang	0	0	**0**
SELANGOR		**388**	**416**	**1,173**

ME 2/2021 = (10.1.21 - 16.1.21)

ME 3/2021 = (17.1.21 - 23.1.21)

3. Analisa bilangan lokaliti wabak

Jumlah lokaliti wabak denggi aktif pada hari ke-tujuh (sabtu) ME 3/2021 adalah sebanyak 152 dengan perincian lokaliti *hotspot* 15, wabak tak terkawal 6 dan wabak terkawal 131. Bilangan lokaliti *hotspot* berdasarkan daerah adalah Hulu Langat 7, Petaling 5, Klang 2 dan Gombak 1. Senarai lokaliti wabak tak terkawal dan *hotspot* di *Lampiran C*.

Jadual 3: Bilangan lokaliti wabak mengikut daerah

Daerah	Bilangan Lokaliti Wabak						Jumlah Lokaliti Wabak Aktif	
	Wabak Terkawal		Wabak Tak Terkawal		Hotspot			
	ME 2/2021	ME 3/2021	ME 2/2021	ME 3/2021	ME 2/2021	ME 3/2021	ME 2/2021	ME 3/2021
Petaling	40	42	5	5	5	5	50	52
Hulu Langat	31	38	3	1	5	7	39	46
Gombak	26	32	0	0	1	1	27	33
Klang	9	14	2	0	1	2	12	16
Sepang	2	3	0	0	0	0	2	3
Hulu Selangor	2	0	0	0	0	0	2	0
Kuala Langat	1	1	0	0	0	0	1	1
Kuala Selangor	0	1	0	0	0	0	0	1
Sabak Bernam	0	0	0	0	0	0	0	0
SELANGOR	**111**	**131**	**10**	**6**	**12**	**15**	**133**	**152**

Wabak Terkawal : dua atau lebih kes dilaporkan di lokaliti yang sama dalam tempoh 14 hari.
Wabak Tak Terkawal : terdapat pertambahan kes selepas hari ke 14 dari tarikh kes kedua dilaporkan.
Hotspot : lokaliti wabak aktif berlarutan melebihi tempoh 30 hari dari tarikh wabak aktif bermula.
Tarikh wabak aktif bermula dari tarikh kes kedua dilaporkan.

4. Tindakan pencegahan denggi

Pembukaan sekolah secara berperingkat dalam tempoh Perintah Kawalan Pergerakan (PKP) akan bermula 20 Januari 2021. Justeru itu, JKN Selangor menyarankan agar tindakan proaktif pengurusan sekolah menjalankan aktiviti kawalan serta pencegahan denggi yang menyeluruh perlu dilaksanakan bagi memutuskan transmisi jangkitan nyamuk Aedes. Sehubungan itu langkah berterusan dalam memastikan penularan denggi boleh dijalankan seperti berikut:

i) Menjalankan aktiviti cari dan musnah tempat berpotensi pembiakan nyamuk di seluruh premis dan kawasan persekitaran dengan penumpuan kawasan di dalam tandas, taman mini, struktur bangunan/ lantai menakung air, longkang tersumbat, kawasan letak kenderaan, kebun sekolah, tanah lapang, kolah air dan sebagainya.

ii) Menggunakan racun pemusnah jentik-jentik (abate) jika ada ke dalam bekas takungan air terutama pada bekas yang tidak dapat dimusnahkan seperti tangki atau kolah air.

iii) Menggalakkan penggunaan semburan indoor aerosol dalam premis sebelum memulakan sesi persekolahan. Pihak pengusaha pengangkutan sekolah juga disarankan melaksanakan semburan indoor aerosol dalam kenderaan sebelum digunakan.

iv) Mengenalpasti pelajar yang mengalami gejala seperti demam, sakit kepala dan sakit badan dinasihatkan untuk segera mendapatkan rawatan doktor daripada klinik berhampiran.

v) Melaporkan kepada Pihak Berkuasa Tempatan (PBT) berkenaan kawasan berpotensi pembiakan aedes di luar kawasan sekeliling sekolah dan kawasan penampan untuk tindakan penghapusan oleh pihak berkenaan.

vi) Menghubungi Pejabat Kesihatan Daerah bagi mendapatkan khidmat nasihat teknikal bagi pencegahan pembiakan aedes.

vii) Sebarang maklumat tambahan berkaitan kawalan dan pencegahan denggi boleh diperolehi melalui https://www.infosihat.gov.my/index.php/demam-denggi.

Disediakan oleh: Unit Kawalan Penyakit Bawaan Vektor, Jabatan Kesihatan Negeri Selangor
Tarikh: 25 Januari 2021
Sumber data : *eDengue*

Lampiran A

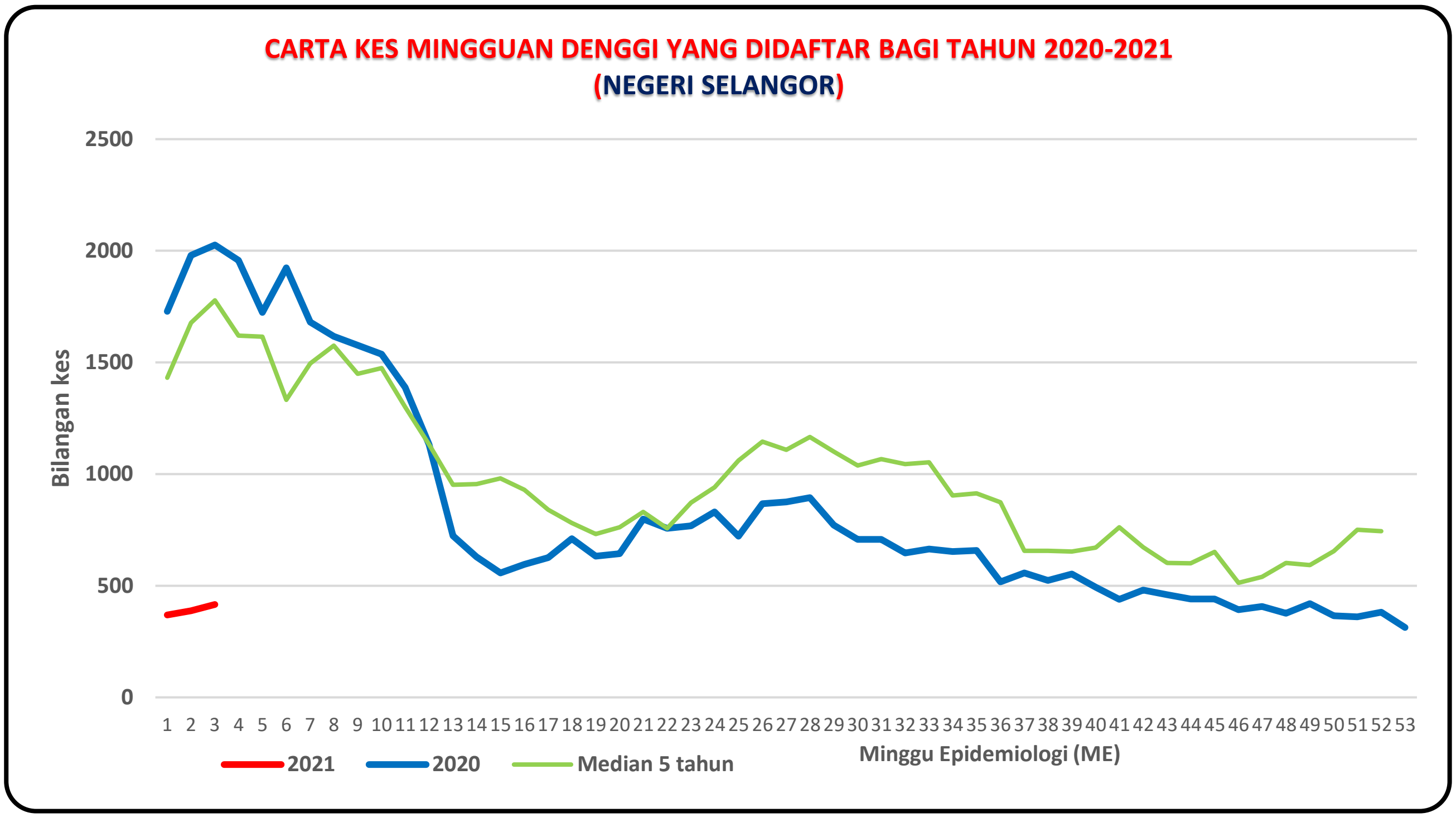
CARTA KES MINGGUAN DENGGI YANG DIDAFTAR BAGI TAHUN 2020-2021
(NEGERI SELANGOR)
Bilangan kes
2500
2000
1500
1000
500
0
1 2 3 4 5 6 7 8 9 10 11 12 13 14 15 16 17 18 19 20 21 22 23 24 25 26 27 28 29 30 31 32 33 34 35 36 37 38 39 40 41 42 43 44 45 46 47 48 49 50 51 52 53
2021
2020
Median 5 tahun
Minggu Epidemiologi (ME)

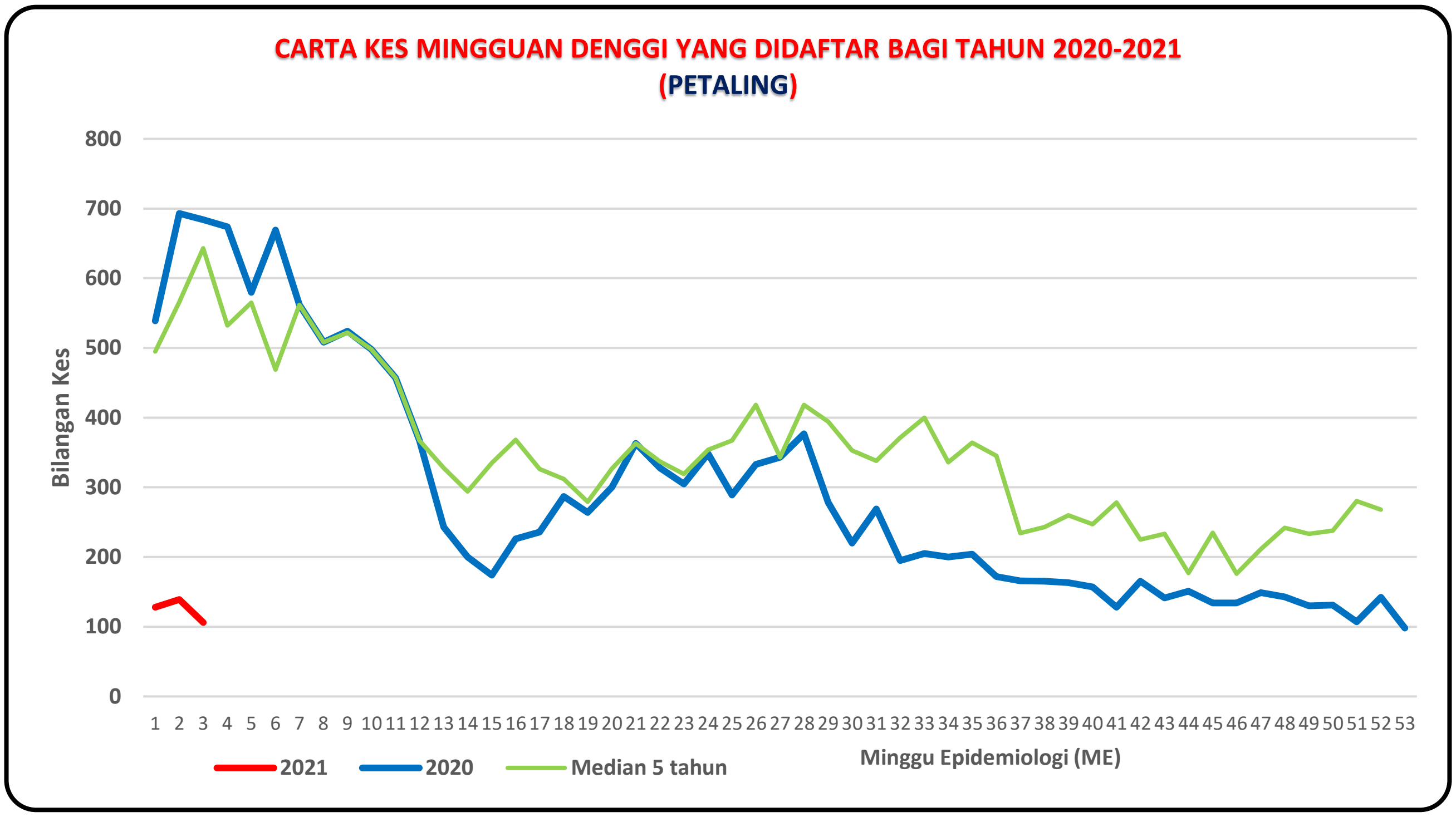
CARTA KES MINGGUAN DENGGI YANG DIDAFTAR BAGI TAHUN 2020-2021
(PETALING)
Bilangan Kes
800
700
600
500
400
300
200
100
0
1 2 3 4 5 6 7 8 9 10 11 12 13 14 15 16 17 18 19 20 21 22 23 24 25 26 27 28 29 30 31 32 33 34 35 36 37 38 39 40 41 42 43 44 45 46 47 48 49 50 51 52 53
2021
2020
Median 5 tahun
Minggu Epidemiologi (ME)

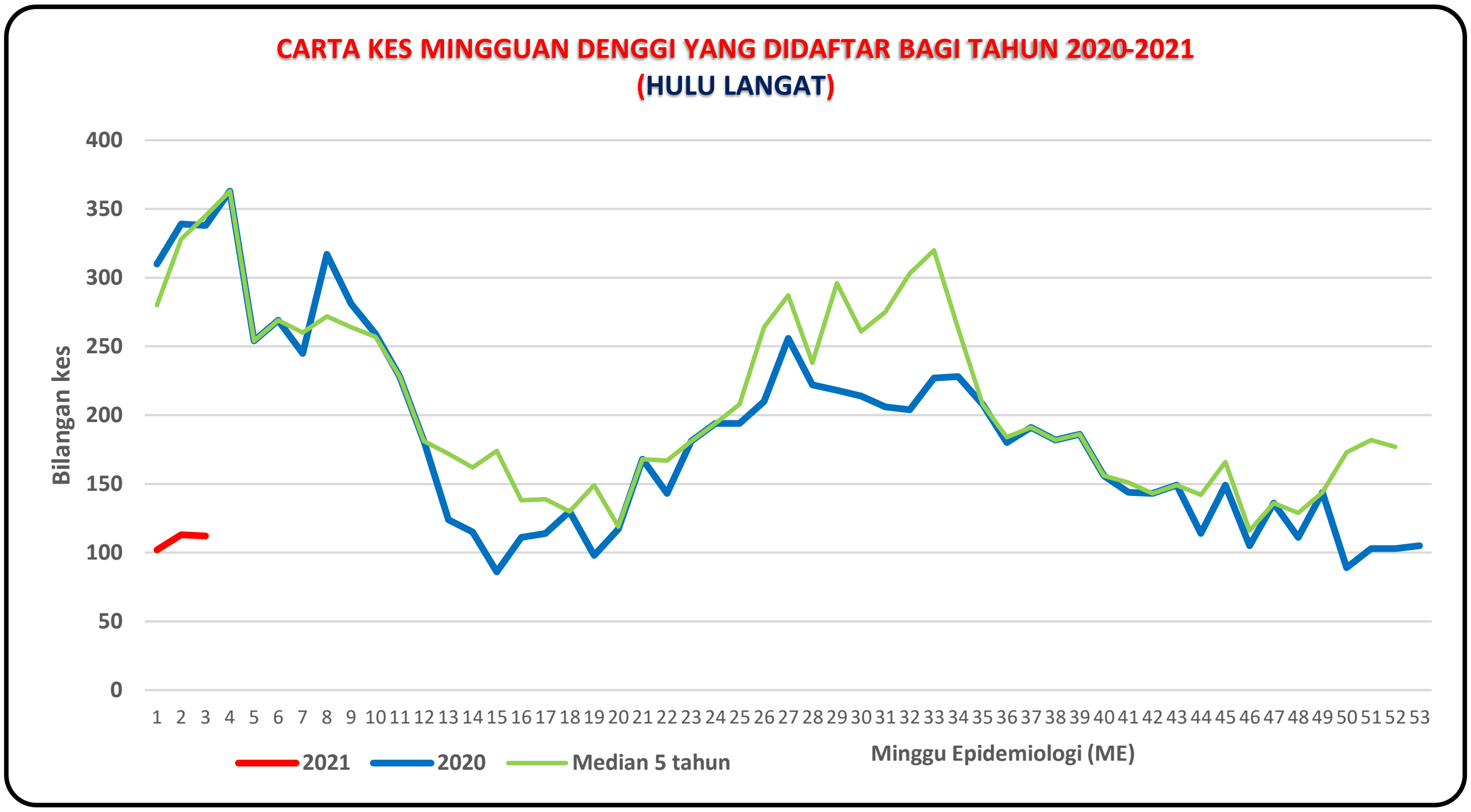
CARTA KES MINGGUAN DENGGI YANG DIDAFTAR BAGI TAHUN 2020-2021
(HULU LANGAT)
Bilangan kes
400
350
300
250
200
150
100
50
0
1 2 3 4 5 6 7 8 9 10 11 12 13 14 15 16 17 18 19 20 21 22 23 24 25 26 27 28 29 30 31 32 33 34 35 36 37 38 39 40 41 42 43 44 45 46 47 48 49 50 51 52 53
2021
2020
Median 5 tahun
Minggu Epidemiologi (ME)

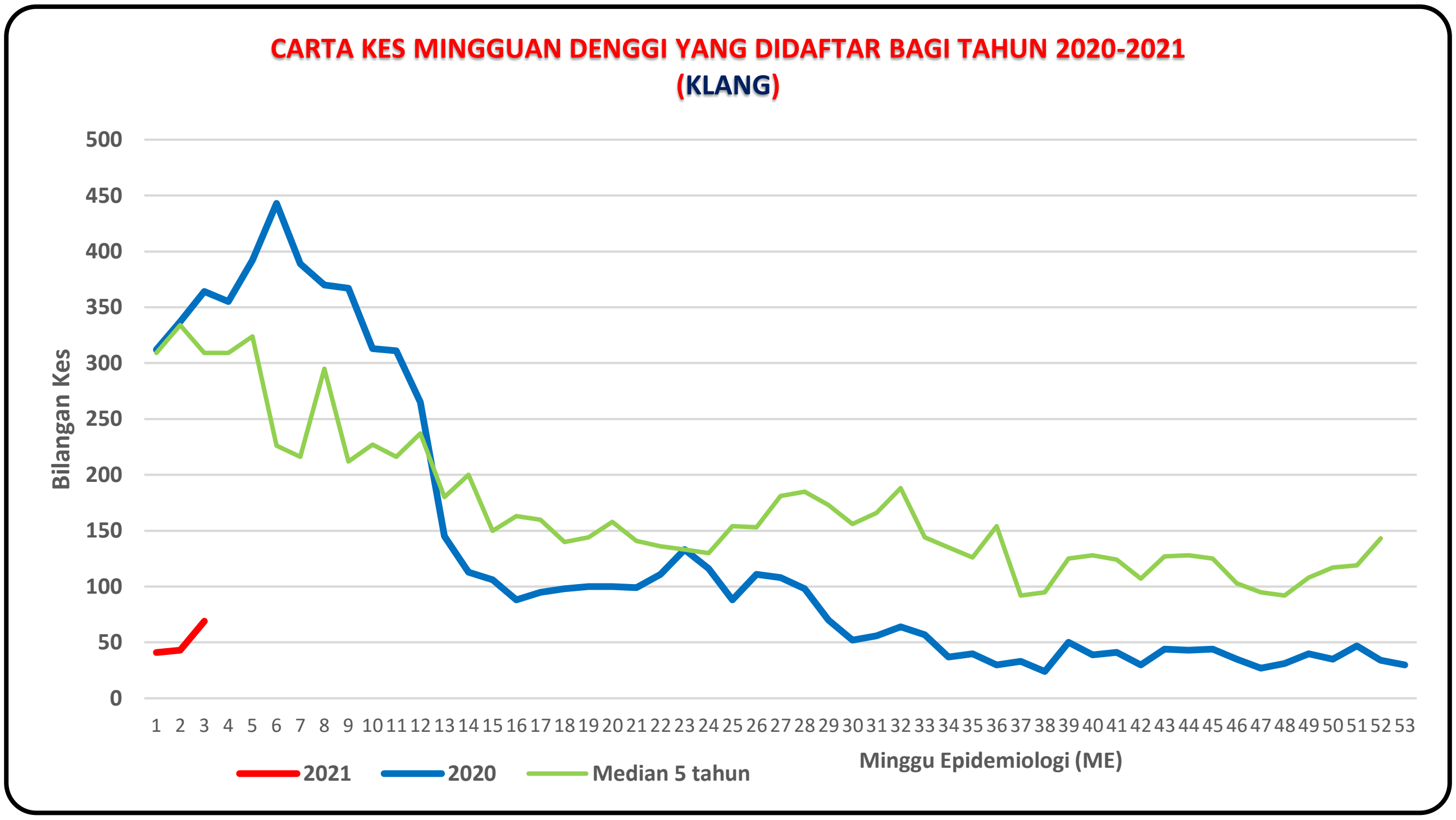
CARTA KES MINGGUAN DENGGI YANG DIDAFTAR BAGI TAHUN 2020-2021
(KLANG)
Bilangan Kes
500
450
400
350
300
250
200
150
100
50
0
1 2 3 4 5 6 7 8 9 10 11 12 13 14 15 16 17 18 19 20 21 22 23 24 25 26 27 28 29 30 31 32 33 34 35 36 37 38 39 40 41 42 43 44 45 46 47 48 49 50 51 52 53
2021
2020
Median 5 tahun
Minggu Epidemiologi (ME)

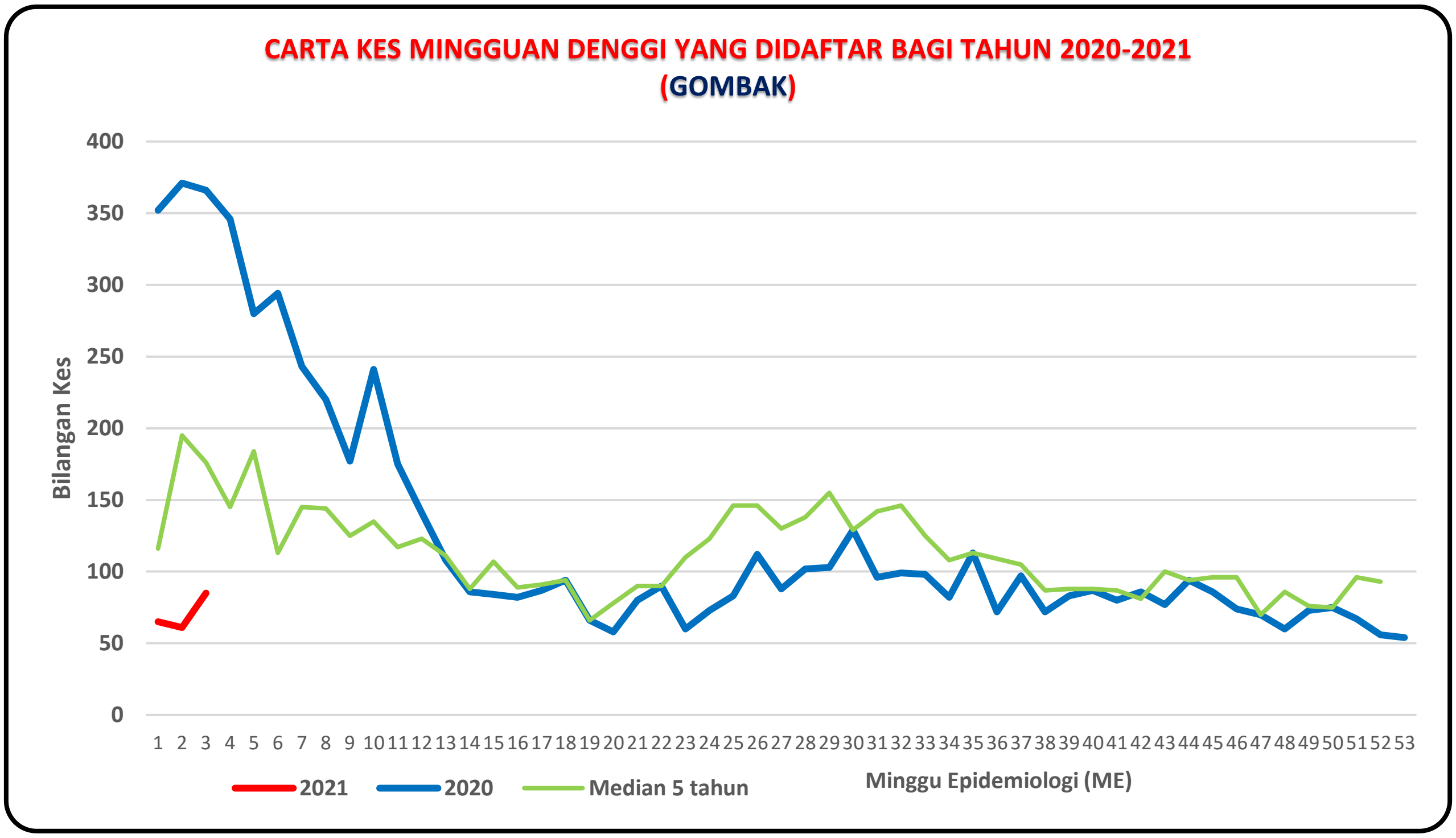
CARTA KES MINGGUAN DENGGI YANG DIDAFTAR BAGI TAHUN 2020-2021
(GOMBAK)
Bilangan Kes
400
350
300
250
200
150
100
50
0
1 2 3 4 5 6 7 8 9 10 11 12 13 14 15 16 17 18 19 20 21 22 23 24 25 26 27 28 29 30 31 32 33 34 35 36 37 38 39 40 41 42 43 44 45 46 47 48 49 50 51 52 53
2021
2020
Median 5 tahun
Minggu Epidemiologi (ME)

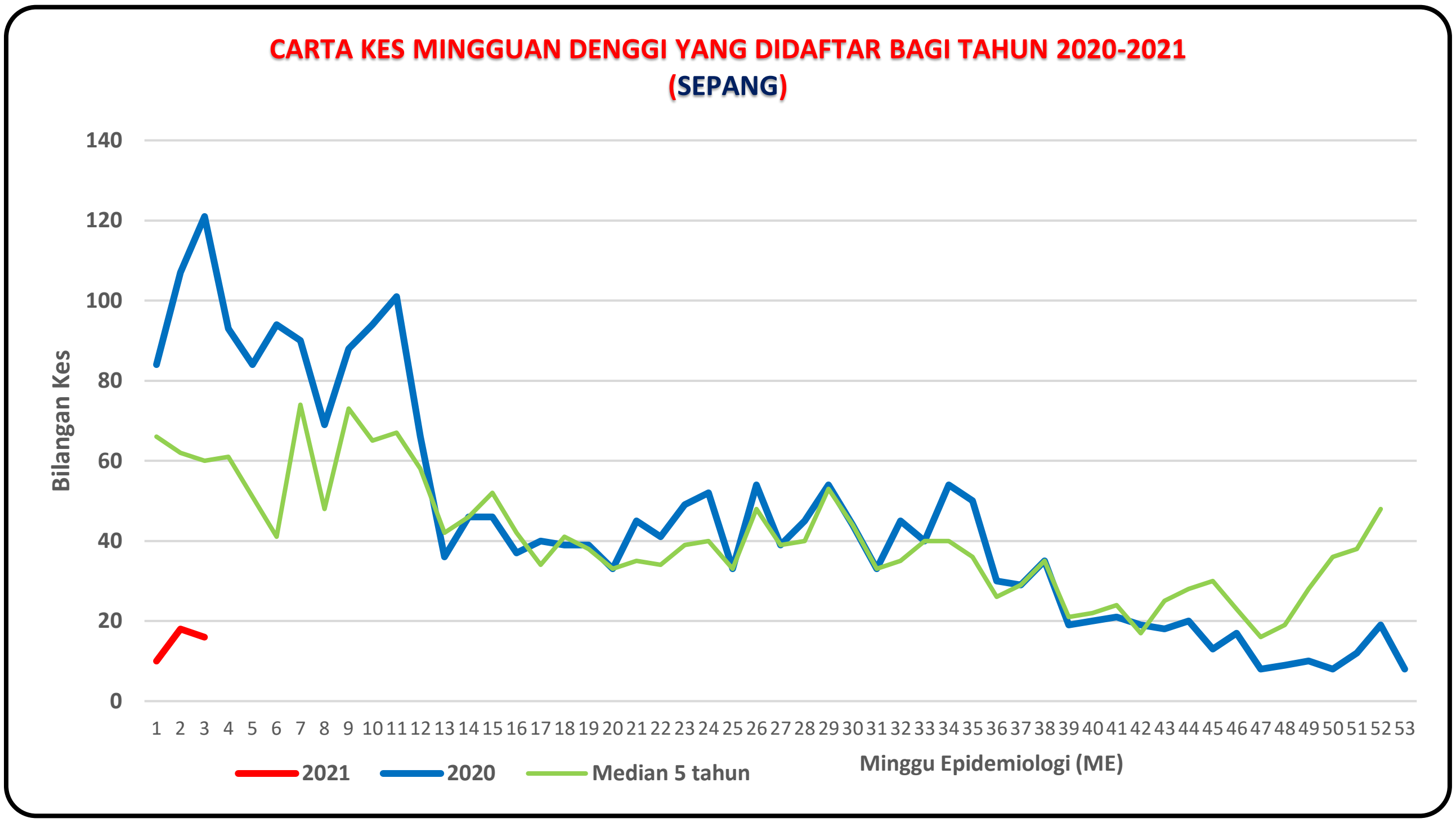
CARTA KES MINGGUAN DENGGI YANG DIDAFTAR BAGI TAHUN 2020-2021
(SEPANG)
Bilangan Kes
140
120
100
80
60
40
20
0
1 2 3 4 5 6 7 8 9 10 11 12 13 14 15 16 17 18 19 20 21 22 23 24 25 26 27 28 29 30 31 32 33 34 35 36 37 38 39 40 41 42 43 44 45 46 47 48 49 50 51 52 53
2021
2020
Median 5 tahun
Minggu Epidemiologi (ME)

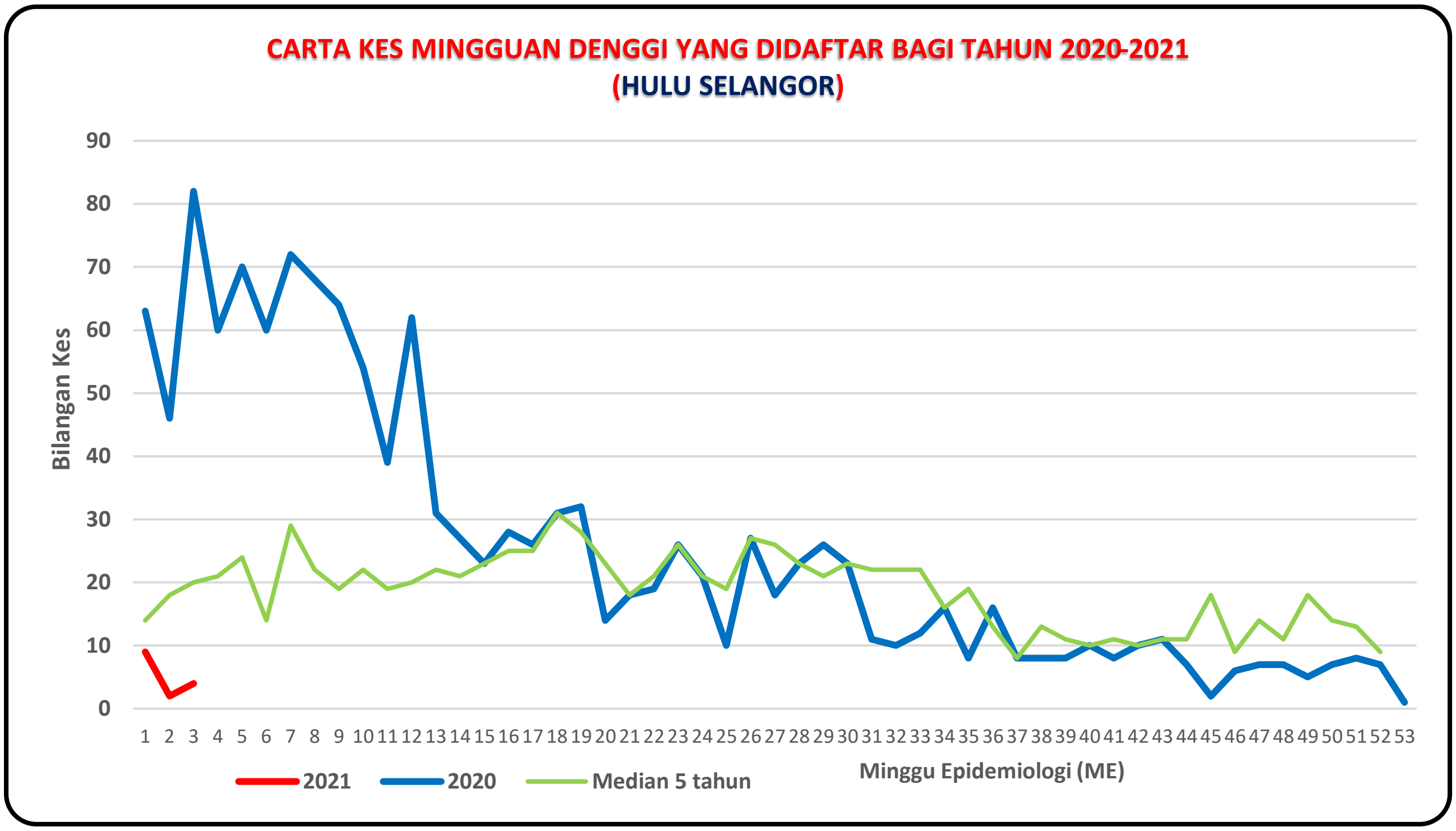
CARTA KES MINGGUAN DENGGI YANG DIDAFTAR BAGI TAHUN 2020-2021
(HULU SELANGOR)
Bilangan Kes
90
80
70
60
50
40
30
20
10
0
1 2 3 4 5 6 7 8 9 10 11 12 13 14 15 16 17 18 19 20 21 22 23 24 25 26 27 28 29 30 31 32 33 34 35 36 37 38 39 40 41 42 43 44 45 46 47 48 49 50 51 52 53
2021
2020
Median 5 tahun
Minggu Epidemiologi (ME)

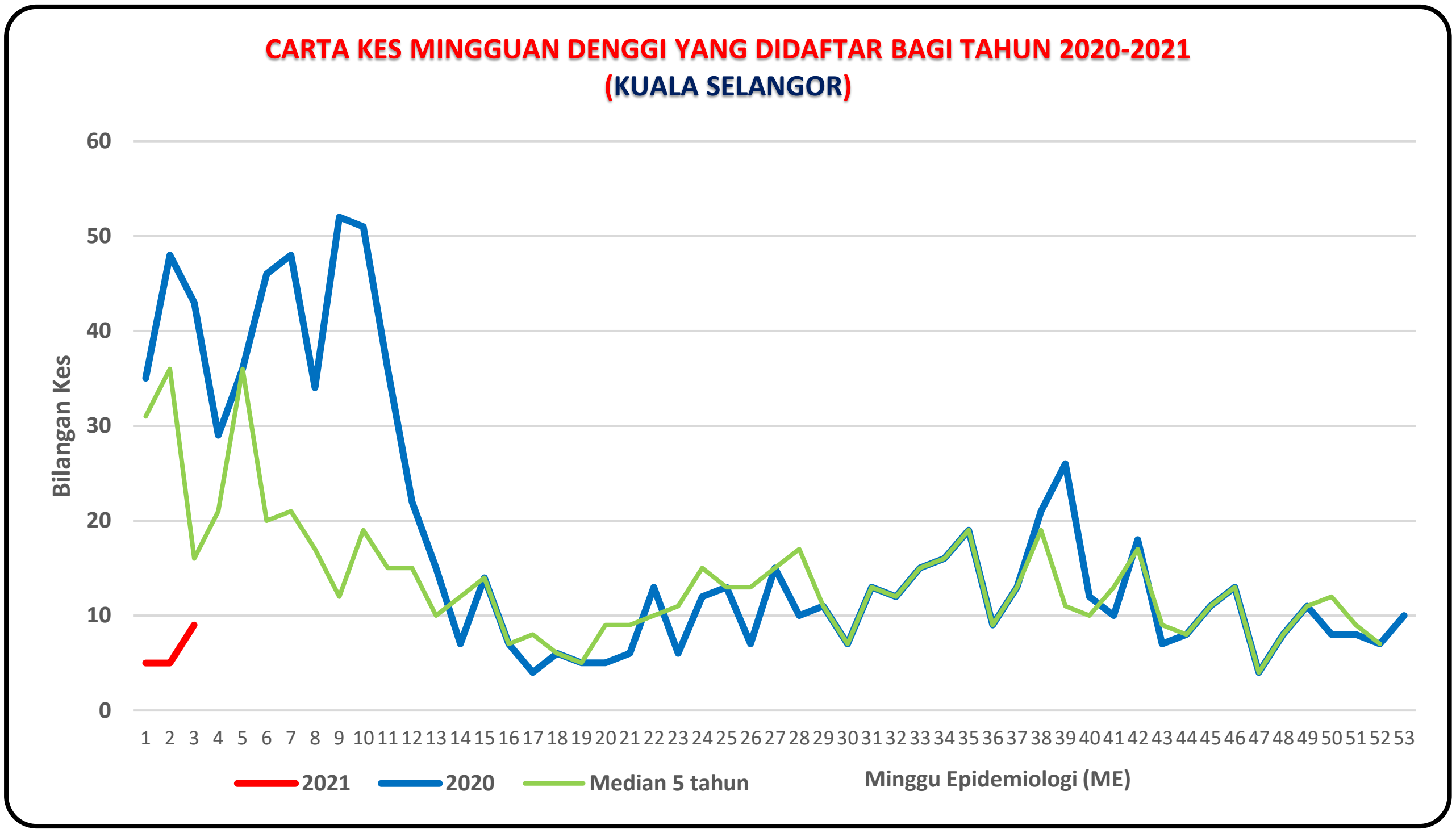
CARTA KES MINGGUAN DENGGI YANG DIDAFTAR BAGI TAHUN 2020-2021
(KUALA SELANGOR)
Bilangan Kes
60
50
40
30
20
10
0
1 2 3 4 5 6 7 8 9 10 11 12 13 14 15 16 17 18 19 20 21 22 23 24 25 26 27 28 29 30 31 32 33 34 35 36 37 38 39 40 41 42 43 44 45 46 47 48 49 50 51 52 53
2021
2020
Median 5 tahun
Minggu Epidemiologi (ME)

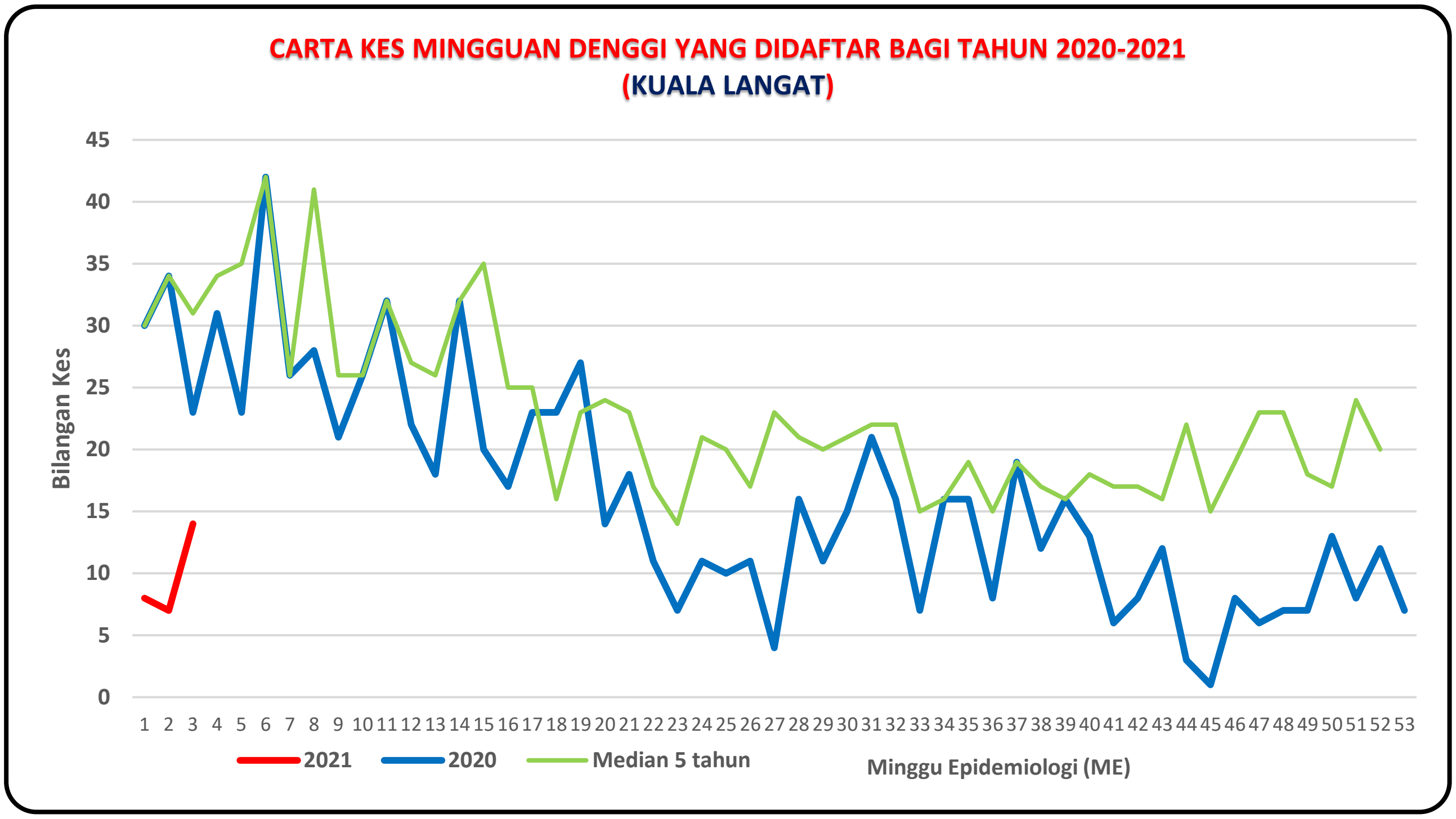
CARTA KES MINGGUAN DENGGI YANG DIDAFTAR BAGI TAHUN 2020-2021
(KUALA LANGAT)
Bilangan Kes
2021
2020
Median 5 tahun
Minggu Epidemiologi (ME)

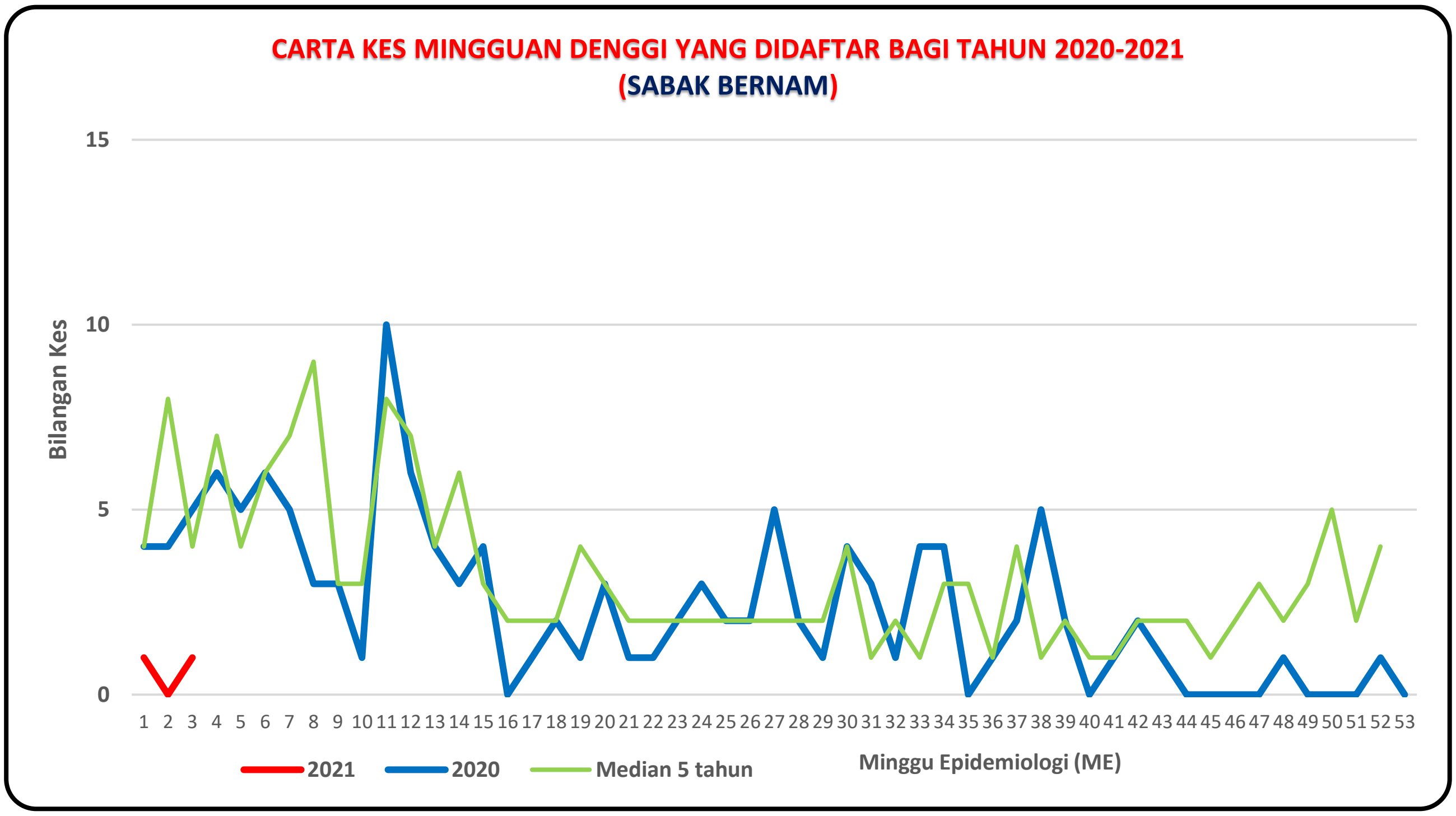
CARTA KES MINGGUAN DENGGI YANG DIDAFTAR BAGI TAHUN 2020-2021
(SABAK BERNAM)
Bilangan Kes
2021
2020
Median 5 tahun
Minggu Epidemiologi (ME)

Lampiran B

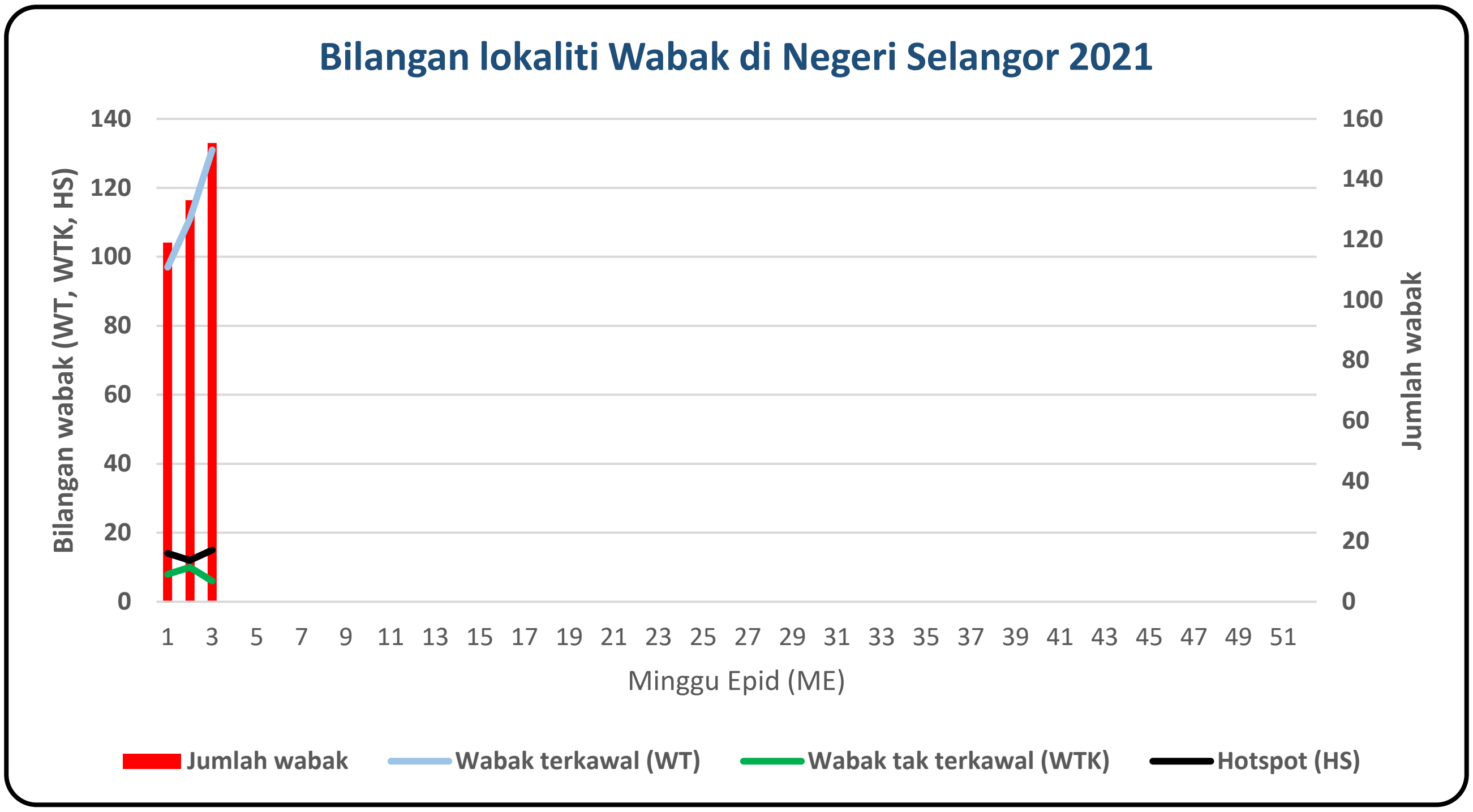

Bilangan lokaliti Wabak di Negeri Selangor 2021
Bilangan wabak (WT, WTK, HS)
Jumlah wabak
Minggu Epid (ME)
Jumlah wabak
Wabak terkawal (WT)
Wabak tak terkawal (WTK)
Hotspot (HS)

Lampiran C

Senarai lokaliti wabak tak terkawal dan *Hotspot* di Selangor

Tarikh Aktiviti: 23 Januari 2021

BIL	DAERAH	MUKIM	LOKALITI WABAK	JUMLAH KES
WABAK TAK TERKAWAL				
1	HULU LANGAT	KAJANG	JALAN 2/4 SEKSYEN 2 BANDAR SRI PUTRA	8
2	PETALING	SUNGAI BULOH	KD PJU 5 SEK 5 SEPAH PUTERI (JLN 5/1 - 5/19)	4
3	PETALING	SUNGAI BULOH	KD PJU 5 SEK 4 GUGUSAN MELATI	5
4	PETALING	PETALING	BDR KINRARA 2 (JLN 2)	7
5	PETALING	DAMANSARA	USJ 6 (SUBANG PERDANA)	5
6	PETALING	DAMANSARA	USJ 4/6, 4/7	6
BIL	**DAERAH**	**MUKIM**	**LOKALITI WABAK**	**JUMLAH KES**

HOTSPOT				
1	GOMBAK	KUANG	BDR TASIK PUTERI GV 1 (ZON A)	9
2	HULU LANGAT	KAJANG	JALAN IMPIAN KASIH SAUJANA IMPIAN	37
3	HULU LANGAT	CHERAS	KEM PGA BATU 7 CHERAS	28
4	HULU LANGAT	KAJANG	SEKSYEN 6 BANDAR SRI PUTRA	12
5	HULU LANGAT	KAJANG	JALAN 1 & 4 TAMAN CUEPACS BATU 12	5
6	HULU LANGAT	CHERAS	JALAN CP 3 TAMAN CHERAS PERDANA	4
7	HULU LANGAT	SEMENYIH	TAMAN DESA SEMENYIH	4
8	HULU LANGAT	KAJANG	JALAN 19-26 KAMPUNG BARU SG CHUA DAN RUMAH MURAH PKNS SG CHUA	8
9	KLANG	KLANG 01	TAMAN SAGA 02	6
10	KLANG	KLANG 01	TAMAN SEJATI 5	4
11	PETALING	DAMANSARA	SEKSYEN 9 (KUARTERS IPK SELANGOR)	26
12	PETALING	DAMANSARA	USJ 11/4	29
13	PETALING	PETALING	TMN SG.BESI INDAH 1 (JLN SB INDAH 1/2-1/9)	14
14	PETALING	BUKIT RAJA	SEKSYEN U10 (ALAM BUDIMAN : JLN U10/68 - U10/77B)	6
15	PETALING	DAMANSARA	PJS 9/2 - PJS 9/30	10